

Jalostusten INF -palvelun käyttöohje

Sähköisessä Jalostusten INF -palvelussa voit tehdä yksittäisen, yhtä tullilmoitusta koskevan INF-pyyntön. Jos sinulla on Lupakeskuksen myöntämä lupa, voit myös tehdä INF-pyyntön luvassa jäljellä oleville tavaroille tai esimerkiksi jollekin lyhyemmälle aikavälille. Yrityksen on itse seurattava myönnetyn INF-numeron määrän riittävyttä. Kun haet ulkoisen jalostuksen lupaa tullilmoituksella tai viet tavaroita sisäisen jalostuksen ennakkovientinä, pitää kuitenkin jokaiselle tullilmoitukselle tehdä oma INF-pyyntö.

Täytä pyyntö huolellisesti. Näin nopeutat asian käsittelyä Tullissa. Lisätietojen pyytäminen hidastaa aina käsittelyä.

Huomioi, että Tulli käsittelee sähköisiä INF-pyyntöjä vain ma–pe klo 8–16.15. Tullilmoituksia käsitellään kaikkina päivinä ympäri vuorokauden.

Seuraavassa listassa on tärkeitä yleisiä asioita INF-pyyntöjen tekemisestä:

- Käytäthän Firefox tai Google Chrome selainta, kun kirjaudut palveluun.
- Palveluun kirjaudutaan EU:n asiointipalvelun kautta Suomi.fi-tunnistuksella. [Lue lisää EU:n asiointipalveluun tunnistautumisesta.](#)
- Yrityksen toimitusjohtajan pitää antaa valtuutus yrityksen tulliasioita hoitavalle henkilölle tai itselleen ennen kuin Jalostusten INF -palveluun voi kirjautua. Anna [Suomi.fi-valtuuspalvelussa](#) ”Tullitoiminnan lupien hakeminen” -valtuus.
- Jos haluat käyttää edustajaa INF-palvelussa tai jos tunnistautuminen ei onnistu, ota yhteyttä yritysneuvontaan [yritysneuvonta\(at\)tulli.fi](mailto:yritysneuvonta(at)tulli.fi).
- Ota yhteyttä [yritysneuvonta\(at\)tulli.fi](mailto:yritysneuvonta(at)tulli.fi), jos kyseessä on ulkomaalainen yritys tai henkilö, jolla ei ole suomalaista henkilötunnusta tai suomalainen yritys, joka ei pysty kirjautumaan Suomi.fi-tunnuksilla.

Tunnistautuminen

Yrityksesi voi tehdä INF-pyyntöä itse tai käyttää edustajaa. Yritykselläsi (luvanhaltija) ja mahdollisella edustajalla on oltava EORI-numero. Jos se puuttuu, sitä on haettava välittömästi. [Lue lisää EORI-numeron hakemisesta.](#)

Palvelussa käytetään Suomi.fi-tunnistusta ja -valtuuksia. [Lue lisää Suomi.fi-tunnistuksesta ja -valtuuksista.](#)

[Jalostusten INF -palveluun](#) kirjaudutaan EU:n asiointipalvelun kautta. Voit katsoa tarkat [ohjeet EU:n asiointipalveluihin tunnistautumisesta](#).

Kirjaudu kohdan 2a mukaan, jos yritys on antanut valtuuden suoraan yrityksen omalle työntekijälle. Anna ensimmäiseksi toimijatyyppiä Employee (työntekijä). Anna toiseksi toimijatyyppiä Economic operator (taloudellinen toimija/luvanhaltija) ja sen tunnustyyppiä EORI-numero.

Kirjaudu kohdan 2b mukaan, jos yritys on antanut valtuuden edustajalle. Anna ensimmäiseksi toimijatyyppiä Employee (työntekijä). Anna toiseksi toimijatyyppiä Economic operator (taloudellinen toimija/luvanhaltija) ja sen tunnustyyppiä EORI-numero. Lisäksi laita valtuuden saaneen yrityksen toimijatyyppiä Customs representative (edustaja) ja anna edustajan EORI-numero.

EORI-numero on muotoa: maakoodi FI + Y-tunnus (esimerkiksi FI123456-8)

Jos saat virheilmoituksen, tyhjennä selaushistoria ennen kuin yrität kirjautua uudestaan.

Tiedonvaihto

Kaikki tiedonvaihto Tullin ja ilmoittajan välillä käydään sähköisesti INF-palvelun kautta. Kun lisäät palveluun sähköpostiosoitteesi, saat viesteistä sähköpostihälytyksen.



Lisää sähköpostiosoitteesi -kuvakkeesta valitsemalla avautuvasta valikosta Omat asetukset



> INF > Sähköpostihälytykset. Aktivoi -kuvakkeesta sähköpostiosoitteentä, niin pääset kirjoittamaan sähköpostiosoitteesi. Osoitteen lisäämisen jälkeen saat järjestelmältä ilmoitukset palveluun tulleista tilamuutoksista ja ilmoituksen hyväksymisestä.

Anna sähköpostiosoitteeksi työ sähköpostisi tai yrityksen yhteissähköpostiosoite. Jos työntekijän oikeudet järjestelmään mitätöidään, työntekijän on itse poistettava sähköpostiosoitteensa ennen oikeuksien mitätöintiä. Sähköpostiosoitteen voi poistaa ainoastaan työntekijä itse.



INF

Etusivun näkymä

Saapuva viesti

Sähköpostihälytykset

1 hakutulosta

Sähköpostiosoite

Kieli

Sähköposti

Napsauta lisää rivejä

Aktivoi ja syötä tiedot

Napsauta lopuksi päivitä -painiketta

Hakemuksen täyttäminen, lähettäminen ja tallentaminen

Euroopan komissio > TAXU

- Oma etusivu
- Hae tiedostoa
- Luonnos
- Hae ja lisää liite
- BTI
- EAEO
- INF
- Hae INF:ää
- Lisää INF-pyyntö

Kuvassa näet EU:n asiointipalveluiden alavetovalikon. Saat valikon auki nuolesta kohdassa "INF".

Jos valitset "Hae INF:ää", pääset hakemaan aiemmin tehdyn INF:n tietoja. Katso tämän ohjeen kohta 2.3. INF-tietojen hakeminen.

INF Number

ex. OP EX/IM111DEOPODE12751-2017-XYZW42

35

Jos valitset "Lisää INF-pyyntö", pääset tekemään uuden INF-pyyntö. Tee pyyntö ohjeiden mukaisesti.

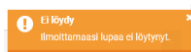
I.1. INF-pyyntöjen tekeminen

INF-luontipyyntö

Valitse pyynnön kieleksi joko suomi tai ruotsi.

Valitse lupanumero tai tullilmoituksen numero

- 1) Jos sinulla on Tullin lupakeskuksen myöntämä kirjallinen lupa, valitse ”Lupanumero”. Ilmoita luvan numero muodossa FIOPOXXXXXX tai FIPOXXXXXX. Kansallista lupaa ei löydy komission järjestelmästä, jolloin järjestelmä antaa siitä huomautuksen, mutta pääset siitä huolimatta jatkamaan pyynnön täyttämistä.



- 2) Jos haet lupaa tullilmoituksella, valitse ”Tulli-ilmoituksen numero”. Ilmoita ”Luvan/ilmoituksen numero” -kentässä viitenumero, jonka pitää olla täsmälleen 18 merkkiä. Viitenumero voi olla esimerkiksi laskun numero tai muu ilmoituksen yksilöivä tieto. Siinä pitää olla numeroita ja kirjaimia. Jos laskunnumero ei ole tarpeeksi pitkä, laita puuttuviksi merkeiksi nollia. Syötä kaikki merkit yhteen, äläkä käytä välilyöntejä. Sama viitenumero pitää ilmoittaa sekä viennin että tuonnin tullilmoituksissa.

Ilmoita kentässä ”Valvova tullitoimipaikka” luvassa mainittu valvova tullit. **Yksinkertaistetussa lupamenettelyssä ilmoita valvovaksi tulliksi Sähköinen palvelukeskus, jonka koodi on FI002000.** Syötä kenttään FI002, jolloin aukeaa alasvetovalikko. Valitse valvovan tullitoimipaikan aina listalta.

Valitse oikea lupatyyppi alasvetovalikosta

- ”OP EX/IM” on ulkoisen jalostuksen lupa, joka alkaa viennillä ja päättyy tuontiin (ent. INF2)
- ”OP IM/EX” on ulkoisen jalostuksen lupa, joka alkaa ennakkotuonnilla ja päättyy vientiin
- ”IP EX/IM” on sisäisen jalostuksen lupa, joka alkaa ennakkoviennillä ja päättyy tuontiin (ent. INF5)
- ”IP IM/EX” on sisäisen jalostuksen lupa, joka alkaa tuonnilla ja päättyy vientiin (ent. INF9).

Lupatyypit OP EX/IM ja IP EX/IM vaativat aina INF -numeron. Lupatyypit OP IM/EX ja IP IM/EX vaativat INF-numeron ainoastaan silloin, kun menettely koskee useampaa jäsenvaltiota (unionilupa).

Lähetyspäivä on INF-pyyntöjen lähetyspäivä. Päiväyksen voit syöttää itse tai valita kalenterista.

Haltijan ja edustajan tunnistetiedot

Haltijan tunnistetieto (EORI) * FI7000356-5 6	Edustajan tunnistetieto (EORI) eg.: ABC0000000000 17
Haltijan osoite Nimi * Imedeo Testifirma OY 50 Katu ja numero * Testikatu 3 59 Maa * Suomi 22 Postinumero * eg.: 85495 9 Kaupunki * Testikaupunki 22	Edustajan osoite Nimi eg.: John Derek 70 Katu ja numero eg.: Kings Street 70 Maa esim.: Kreikka 35 Postinumero eg.: AB 88554 9 Kaupunki eg.: Luxemburg 35

Haltijan ja edustajan tunnistetiedot täyttyvät automaattisesti EORI-rekisteristä kirjautumisen perusteella. Varmista, että tiedot ovat oikein, koska EORI-rekisteristä tulevia tietoja ei voi muuttaa. Haltijan tiedot kentässä pitää olla luvanhaltijan tiedot. Jos yrityksesi tekee INF-pyyntöä itse, edustajan tietoja ei täytetä.

Yleisiä huomioita

Yleisiä huomioita

Täytä yleisten huomioiden kuvaus 512

Voit kirjoittaa Yleisiä huomioita -kenttään pyyntöön liittyviä huomioita esimerkiksi maksuton takuukorjaus. **Lisää tähän nimesi ja puhelinnumerosi, jolloin Tulli voi olla tarvittaessa sinuun yhteydessä.**

Jos tullivelka syntyy, tuontitullin määrä lasketaan koodeksiin 86 artiklan 3 kohdan mukaisesti <input type="checkbox"/>	Ennakkoviennin merkintä <input type="checkbox"/>
--	---

Jos olet valinnut lupatyyppiä IP EX/IM tai IP IM/EX, sinun tulee ilmoittaa luvan mukainen tullivelka artikla. Napsauta ruutua, jos tuontitullien määrä lasketaan tullikoodeksiin 86. artiklan 3. kohdan mukaisesti. Jos et napsauta ruutua, tullivelka syntyy tullikoodeksiin 85 artiklan mukaisesti.

Kenttä ”Ennakkoviennin merkintä” tulee aktiiviseksi vain, jos olet valinnut lupatyyppiä IP EX/IM.

I.2. Tavaroiden lisääminen INF-pyyntöön

INF:n kattamat tavarat (tavara tai materiaali, jota korjataan tai jalostetaan)

Voit ilmoittaa tavarat, joita INF-pyyntö koskee valitsemalla ”+Lisää”. Jos pyyntö sisältää monien eri nimikkeiden alle kuuluvia tavaroita, voit ladata tiedot CSV-tiedostona. Lataa ensin Excel-mallipohja ”Lataa itsellesi mallipohja” -painikkeesta. Ohje CSV-tiedoston tekemisestä ja lataamisesta on tämän ohjeen kohdassa I.4.

Jos käytät menettelyssä vastaavia tavaroita, valitse ”Vastaavat tavarat”. Vastaavien tavaroiden käyttö on luvanvaraista. Jos olet valinnut lupatyyppiksi IP EX/IM tai OP IM/EX, joissa vastaavia tavaroita käytetään, siirry täyttöohjeen kohtaan I.5.

Laatikon Jalostusmaa-kenttä tulee näkyviin ainoastaan, kun teet ulkoisen jalostuksen lupatyyppin OP EX/IM pyyntöä. Jalostusmaa pitää valita alasvetovalikosta

Jos et käytä menettelyssä vastaavia tavaroita, ilmoita ensimmäisessä avautuvassa ponnahdusikkunassa tavaroiden tiedot.

Tavarat tullinimike pitää antaa kahdeksan numeron tarkkuudella.

Tavarankuvauksen pitää olla Lupakeskuksen myöntämän luvan mukainen. Jos haet lupaa tulli-ilmoituksella, ilmoita tavaroiden kauppanimitys tai tekninen kuvaus.

Ilmoita kohdassa ”Tavarat paljous” joko yksittäisellä tulli-ilmoituksella vietävä määrä tai esimerkiksi Lupakeskuksen myöntämässä luvassa jäljellä oleva määrä.

Valitse alasvetovalikosta paljousyksikkö, joka on mainittu Lupakeskuksen myöntämässä luvassa.

Ilmoita tavarat arvo ja valitse alasvetovalikosta valuuttalaji (euroina).

Ilmoita tavaroihin mahdollisesti liittyvät kauppapoliittiset toimenpiteet. Tallenna antamasi tiedot.

1.3. Jalostettujen tuotteiden lisääminen INF-pyyntöön

INF:n kattama jalostettu tuote (tavara, joka on korjattu tai jalostettu)

INF:n kattama jalostettu tuote

INF:n kattama jalostettu tuote 0 [Lataa csv-tiedosto](#) [Lataa itsellesi mallipohja](#) [+ Lisää](#)

Tavaran CN-koodi	Jalostetun tuotteen kuvaus	Jalostetun tuotteen paljous	Jalostetun tuotteen arvo	Jälleentuontijäsenvaltio	ACTIONS
Tietoja ei löytynyt					

Voit ilmoittaa INF-pyyntöön kattamia jalostettuja tuotteita valitsemalla +Lisää. Jos nimikkeitä on paljon, voit ladata tavaroiden tiedot CSV-tiedostona. Ohje CSV-tiedoston tekemisestä ja lataamisesta on tämän ohjeen kohdassa 1.4.

Lisää INF:n kattama jalostettu tuote

Tavaran tullinimike *
eg.: 01001100

Jalostetun tuotteen kuvaus [suomi] *
lisää kuvaus

Jälleentuontijäsenvaltio *
valitse jäsenvaltio

Jalostetun tuotteen paljous *
100,000.00

Paljousyksikkö *
Valitse yksikkö

Jalostetun tuotteen arvo *
100,000.00

Valuutta *
Euro

[Peruuta](#) [Tallenna](#)

Laatikossa oleva tavaroiden Jälleentuontijäsenvaltio-lisäkenttä tulee näkyviin ponnahdusikkunaan ainoastaan, kun teet ulkoisen jalostuksen lupatyyppin OP EX/IM pyyntöä. Valitse alasvetovalikosta jälleentuontijäsenvaltio.

Lisää INF-pyyntöön kattamat jalostetut tuotteet avautuvaan ponnahdusikkunaan.

Ilmoita jalostetun tuotteen nimike kahdeksan numeron tarkkuudella.

Jalostetun tuotteen tavarankuvaus pitää olla Lupakeskuksen myöntämän luvan mukainen. Jos haet lupaa tulli-ilmoituksella, ilmoita tavaroiden kauppanimitys tai tekninen kuvaus.

Ilmoita jalostetun tuotteen paljous.

Valitse alasvetovalikosta Lupakeskuksen myöntämässä luvassa mainittu paljousyksikkö. Esimerkiksi jos luvamukaisella kirjanpidolla seurataan jalostettuja valmiita tuotteita pareina tai kappaleina, ilmoita tuotava jalostettu tuote luvan mukaisilla yksiköillä. Jalostettujen tuotteiden kappalemäärä ilmoitetaan myös tuonnin tulli-ilmoituksella.

Ilmoita jalostettujen tuotteiden arvo ja valitse alavetovalikosta valuuttalaji (euro):

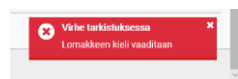
- Ulkoisessa jalostuksessa OP EX/IM jalostettujen tuotteiden arvo koostuu vietyjen tavaroiden arvosta, jalostuskustannuksista sekä tuonti- ja vientirahdista.

- Jos kyseessä on kirjallisen unioniluvan vaativan IP IM/EX sisäinen jalostus, ilmoita jalostettujen tuotteiden arvoksi tavaroiden jälleenviennin tilastoarvo.


Ilmoita tuotteisiin mahdollisesti liittyvät kauppapoliittiset toimenpiteet.

Tallenna antamasi tiedot.

- Jos joudut välillä etsimään lisätietoja, voit tallentaa pyynnön luonnoksena.
- Voit tallentaa pyynnön tietokoneellesi valitsemalla "Lataa itsellesi mallipohjana".
- Voit tallentaa pyynnön XML-tiedostona valitsemalla "Lataa mallipohja järjestelmään".
- Voit lähettää valmiin INF-pyyntöön valitsemalla "Lähetä".



Jos tietoja on jäänyt tallentamatta, näytön alakulmaan tulee virheilmoitus.

Onnistuneen lähetyksen jälkeen voit katsoa muodostuneen INF-viitenumeron  -kuvakkeesta sivun oikeassa yläkulmassa.



HUOM.!

INF-viitenumero ei ole sama kuin tullilomakkeessa ilmoitettava INF-numero. Tullilomakkeessa ilmoitettava INF-numero luodaan INF-pyyntöä, kun pyyntö on hyväksytty Tullissa. INF-viitenumero toimii tämän hakemuksen yksilöllisenä tunnisteena INF-numeron luomiseen asti.

I.4. CSV-tiedostojen ja mallipohjan lataaminen

Sivulla "Lisää INF-pyyntö" on INF-tavaroiden ja INF jalostettujen tuotteiden taulukoissa "Lataa itsellesi mallipohja" -painike. Painikkeesta voit ladata mallipohjan Excel-lomakkeena työasemallesi. Lomakkeessa on tiettyjä kiinteitä sarakkeita ja taulukoita, jotka auttavat sinua lataamaan useita tavaroita INF-pyyntöön. Mallipohja pitää tehdä erikseen sekä INF-pyyntöön kattamille tavaroiden että INF-pyyntöön kattamille jalostetuille tuotteille. Huomioi myös, että mallipohja voi olla erilainen eri menettelyille. Järjestelmä ei hyväksy mallipohjaa ristiin.

Taulukon voi muuntaa vain kerran CSV-tiedostomuotoon. Siksi kannattaa tehdä mallipohjasta useita kopioita, joita voit muuntaa CSV-tiedostoiksi. Muunnetut pohjat lukkiutuvat, ja niitä ei pysty enää muokkaamaan.

Avautuva Excel-lomake sisältää neljä eri taulukkoa. Ensimmäisessä taulukossa on tärkeitä tietoja siitä, miten lomake täytetään oikein. Toisessa taulukossa on varsinainen lomake ja kolmannessa

taulukossa on toimintopainike, jolla Excel-lomake voidaan muuntaa CSV-tiedostoksi. Neljänteen taulukkoon on syötetty tiedot, jotka löytyvät vetovalikoista varsinaisesta taulukosta (aputaulukko).

Huom.! Sarakkeet, joissa on kirjain <M>, ovat pakollisia ja sarakkeet, joissa on kirjain <O>, ovat valinnaisia. Jos käytät vastaavia tavaroita, niin sarakkeen <O> tiedot ovat pakollisia. Taulukkoon täytyy syöttää kaikki ne tiedot, jotka näkyvät +Lisää-painikkeesta avautuvassa ponnahdusikkunassa.

Syötä taulukkoon (Fill in this sheet) kaikki siirrettävät tiedot riveittäin. Tietojen syöttämisen jälkeen, tallenna Excel-tiedosto omaan tiedostokansioon. Tallentamisen jälkeen siirry taulukkoon, jossa on teksti ”Save this sheet as CSV”. Järjestelmä tekee toisen, CSV-muotoisen Excel-taulukon siihen tiedostokansioon, johon tallensit alkuperäisen Excel-taulukon.

Nimi	Muokauspäivä	Tyyppi	Koko
INFSTP-OPO-EXIM-Goods	22.9.2020 11:26	Microsoft Excel -ti...	14 kt
INFSTP-OPO-EXIM-Goods	22.9.2020 11:26	Microsoft Excel -l...	316 kt

Tiedosto näkyy Excel(CSV)-tiedostona, jonka voit siirtää Lataa CSV tiedosto -painikkeesta INF-pyyntöön. Valitse ”Lataa CSV-tiedosto”, jonka jälkeen hae tiedosto kansioista ja avaa se.

Lataa INF:n kattamat tavarat

Olet lataamassa csv-tiedostoa järjestelmään tavaraita koskevien tietojen lataamiseksi

Tiedostonimi
INFSTP-OPO-EXIM-Goods.csv

Koko
14180 bytes

Muutettu viimeksi
Tue Sep 22 2020 11:26:25 GMT+0300 (Suomen kesäaika)

Olemassa olevat tiedot tyhjennetään. Haluatko jatkaa?

Ei Kyllä

Järjestelmä varmistaa, haluatko jatkaa. Ladattava CSV-tiedosto poistaa tietokentästä aikaisemmin lataamasi CSV-tiedoston tai +Lisää-painikkeen kautta tallentamasi tiedot. Jos lataamisen jälkeen huomaat, että CSV-tiedostosta puuttuu jokin tavaraerä, voit lisätä sen tietokenttään +Lisää-painikkeesta. Tämä ei poista ladattua tietoa, vaan tekee uuden tavararivin tietokenttään. Valitse ”Kyllä” ja taulukkotiedot siirtyvät tietokenttään. INF -pyynnöllä vaadittujen CSV-tietojen onnistunut lataus näkyy ✓ -merkillä rivin alussa.

INF:n kattamat tavarat					Tavaran paljous	Lataa csv-tiedosto	Lataa itsellesi mallipohja	+Lisää
Käytä vastaavia tavaroita	Tavaran CN-koodi	Tavaroiden paljous	Tavaran arvo	Jalostusmaa	ACTIONS			
✓ x	8703229000	2300 KGM	5000 EUR	Venäjän federaatio	Muokkaa	✗ Poista		

Poista painikkeesta voit poistaa yksittäisiä rivejä ladatusta CSV –tiedostosta. Tämä ei poista koko tiedostoa. Muokkaa painikkeen avulla voit muokata kyseisen rivin tietokenttiä.

Useiden tavaroiden Excel-lomake voi näyttää tältä:

Commodity Code		Description of Goods		Quantity of Goods		Value of Goods		Particulars for Application of Commercial Policy Measures		Equivalent Goods			
Commodity Code < M >		Description Of Goods < M >		Quantity of Goods < M >		Value of Goods < M >		Particulars for Application of Commercial Policy Measures < O >		Equivalent Goods < O >			
Order number #	Commodity Code < M > [2n..14, minimum 8 digits]	Text < M > [2n..312]		Goods Quantity < M > [2n..14,6]	Measure Unit < M > [2n..10n]	Amount Value < M > [2n..14,2]	Amount Currency < M > [2n..10n]	Text < M > [2n..312]		Combined Nomenclature Code < M > [2n,6]	Commercial Quality and Technical Characteristics of Equivalent Goods < M > [2n..312]	Non Union Goods are subject to Anti-Dumping countervailing safeguard duty or any additional duty resulting from a suspension of concessions < M > [2n..312]	Identification of Goods Code < M > [2n..10n]
1													

1. Tavaratullinimike kahdeksan numeron tarkkuudella
2. Tavarat kuvaus kaupanimityksen tai luvan mukaisesti
3. Tavarat paljous ja paljousyksikkö luvan mukaisesti
4. Tavarat arvo nimikkeittäin ja ilmoitetun arvon valuuttalaji (euro)
5. Kauppapoliittisten toimenpiteiden soveltamista koskevat tiedot
6. Vastaavien tavaroiden lisätiedot (jos käytät vastaavia tavaroita)

Huom. Taulukkoon pitää syöttää kaikki ne tiedot, jotka näkyvät +Lisää-painikkeesta avautuvassa ponnahdusikkunassa.

1.5. Vastaavien tavaroiden lisääminen INF-pyyntöön (lupatyyppi IP EX/IM tai OP IM/EX)

Vastaavien tavaroiden käyttäminen vaatii aina Tullin lupakeskuksen myöntämän kirjallisen luvan.

Lisää INF:n kattama tavara

Lisää INF:n kattama tavara

Vastaavat tavarat

A)

Combined Nomenclature *

eg: 01001100

Vastaavien tavaroiden kaupallinen laatu ja tekniset ominaisuudet [suomi] *

lisää kuvaus

Tavaroiden tunnistetiedot *

B)

Muuten kuin unionitavaroihin sovelletaan polkumyynnin, tasotus-, suojatulla tai muuta lisäillä, joka johtuu myönnetyt keskeyttämisestä

☐

A) Ilmoita tässä vastaavat tavarat. Esim. 1) IP EX/IM luvan INF-pyyntöillä ilmoitetaan unionitavarat, joita käytetty jalostetun tuotteen valmistamisessa eli unionitavaroiden tullinimike ja tavarankuvaus luvan mukaisesti. Esim. 2) takuukorjaus IP EX/IM luvan INF-pyyntöillä ilmoitetaan unionitavara, joka viety rikkoutuneen tuotteen tilalle.

B) Ilmoita vastaavien tavaroiden tunnistetiedot napsauttamalla -painiketta. Ilmoita luvassa mainitut tunnistetiedot. Napsauta ruutua, jos ilmoituksen ei-unionitavaroihin kohdistuu, joiden sijasta vastaavia tavaroita käytetään, polkumyynnitoimenpiteitä tai vastaavia toimenpiteitä.

The screenshot shows a customs declaration form. Field C is 'Tavaran tullinimike' (Goods description) with a value of 'eg. Z1001100'. Field D is 'Tavaran paljous' (Quantity) with a value of '100,000.00' and 'Valitse yksikkö' (Select unit). Field E is 'Tavaran arvo' (Value) with a value of '100,000.00' and 'Valuutta' (Currency) set to 'Euro'. There are also buttons for 'Peruuta' (Cancel) and 'Tallenna' (Save).

C) Ilmoita tässä tavarat, joille tehdään tulli-ilmoitus. Esim. 1) IP EX/IM luvan INF-pyyntöillä ilmoitetaan ne ei-unionitavarat, joihin syntyy tuontioikeus. Ilmoita tavarat tullinimike kahdeksan numeron tarkkuudella ja tavarat kuvaus luvan mukaisesti. Esim. 2) takuukorjaus IP EX/IM luvan INF –pyyntöillä ilmoitetaan rikkoutunut ei-unioni tavara, joka tuodaan korjattavaksi yhteisöön.

D) ”Tavaran paljous ja paljousyksikkö” kohdassa ilmoitetaan tavarat määrä ja paljousyksikkö. Esim. 1) IP EX/IM luvan INF –pyyntöillä tulee ilmoittaa ei-unioni tavarat tuontioikeuteen syntyvä paljous. Valitse alasvetovalikosta paljousyksikkö, joka on luvan mukainen.

E) Ilmoita tavarat arvo ja valitse alasvetovalikosta valuuttalaji (euroina). Ilmoita IP EX/IM luvan INF-pyyntöillä tuotavan tavarat arvo. Arvo on tuonti-ilmoituksella ilmoitettava tullausarvo, joka pitää sisällään tuotavan tavarat arvon ja tuontirahdit.

Ilmoita tavaroihin mahdollisesti liittyvät kauppapoliittiset toimenpiteet.

Tallenna antamasi tiedot.

The screenshot shows a checkbox labeled 'Käytä vastaavia tavaraita' (Use corresponding goods). The checkbox is checked, and the text below it says 'Kun vastaavat tavarat on ilmoitettu INF –pyyntöille, näkyy rivin alussa ✓ - merkki.' (When corresponding goods are reported in INF requests, a checkmark appears at the beginning of the row).

Lisää INF:n kattama jalostettu tuote

The screenshot shows a form titled 'Lisää INF:n kattama jalostettu tuote' (Add INF-covered processed product). It has the same fields as the first form: 'Tavaran tullinimike' (eg. 01001100), 'Jalostetun tuotteen kuvaus' (Additional description), 'Jalostetun tuotteen paljous' (100,000.00), 'Paljousyksikkö' (Valitse yksikkö), 'Jalostetun tuotteen arvo' (100,000.00), and 'Valuutta' (Euro). There are also buttons for 'Peruuta' (Cancel) and 'Tallenna' (Save).

Lisää tähän vienti-ilmoituksella ilmoitetut jalostetut valmiit tuotteet. Esim. 1) IP EX/IM luvan INF –pyyntöillä ilmoitetaan tuote, jonka valmistuksessa on käytetty unioni tavaraita. Esim. 2) IP EX/IM takuukorjauksen INF –pyyntöillä ilmoitetaan tavara, joka viedään rikkoutuneen tuotteen tilalle.

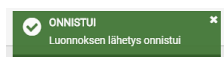
Ilmoitettujen tietojen pitää olla yhteneväisiä vienti-ilmoituksen ja luvan tietojen kanssa. Jokaiselle vienti-ilmoitukselle, jonka menettely on (I Ixx), pitää tehdä oma INF –pyyntö. Käytä vienti-ilmoituksella ilmoitettuja paljous- ja arvotietoja. Valitse alasvetovalikosta paljousyksikkö ja valuutta.

I.6. Tallenna keskeneräinen INF-pyyntö luonnoksena

The screenshot shows a button bar with four buttons: 'Lähetä' (Send), 'Lataa itsellesi mallipohjana' (Download as template), 'Tallenna luonnoksena' (Save as draft), and 'Lataa mallipohja järjestelmään' (Download template to system).

Jos et pysty täyttämään INF-pyyntöä kokonaan yhdellä kerralla, voit täyttää vain osan vaadituista tiedoista ja tallentaa keskeneräisen pyynnön luonnoksena valitsemalla ”Tallenna luonnoksena”.

Järjestelmä avaa ponnahdusikkunan. Anna luonnokselle nimi ja valitse ”Kyllä”.



Saat ilmoituksen, että luonnoksen lähetysohjelma onnistui.

Kun haluat jatkaa INF-pyyntösi tekemistä, valitse päävalikosta ”Luonnos”, jolloin alla oleva valikko tulee näkyviin.


Pääset muokkaamaan luonnosta joko luonnoksen nimestä napsauttamalla esim. [Testi3](#) - kuvaketta tai - kuvaketta.

Luonnos avautuu INF –pyynnön muokkaustilaan.

Tässä näkymässä voit lisätä tai korjata luonnoksen tietoja ja lähettää sen jälkeen valmiin INF-pyyntöön Tulliin. Tallenna luonnoksena painikkeen avulla voit tehdä useampia samankaltaisia INF-pyyntöjä. Huomioi, että pystyt muuttamaan luonnoksessa vain tavaroihin liittyviä tietoja. Luonnoksen lupa- tai haltijatietoja et voi muuttaa. Voit tallentaa luonnoksesta myös uuden version luonnoksena. Muokattu ja Tulliin lähetetty luonnos ei poista alkuperäistä luonnosta, vaan voit käyttää samaa luonnospohjaa uudelleen.

2.0. Yleistä tietoa palvelusta

Jos valitset alavasetovalikosta Oma etusivu, avautuu alla oleva näyttö, jossa voi seurata omien pyyntöjesi käsittelyä. Voit katsella yksittäistä ilmoitusta napsauttamalla ”Aihe”-sarakkeen

viitenumeroita. Voit katsoa lähettämäsi INF-pyyntöä avaamalla Lisätiedot-välilehden ja valitsemalla ”Näytä INF-luontipyyntö”.  - kuvakkeesta saat auki pyynnön ponnahdusikkunat.

Palvelu	Viitenumero	Alue	Tyyppi	Jäsenvaltio	Tulliviranomainen	Vastaanottopäivä	Määräpäivä	Tila
Valitse			Valitse	Valitse				Valitse
<input type="checkbox"/> INF	20F1000000 000102	Viitenumero 20F10000000000102 Annettu	Ilmoitus	Suomi	F1002000	22/09/2020 13:05		Lukematta Lisä
<input type="checkbox"/> INF	20F1000000 000099	Viitenumero 20F10000000000099 Annettu	Ilmoitus	Suomi	F1002000	21/09/2020 14:51		Luettu

Tulli hyväksyy tai hylkää hakemuksen. Hyväksyntä ”approved” tai ”vahvistettu” näkyy aihekentässä tai tilatiedoissa. Viitenumero kentässä näkyy INF –numero, kun ilmoitus hyväksytty Tullissa. INF –numero on OP EX/IM ilmoituksessa muotoa OP EX/IM001...

2.1. INF-pyyntöä lähettäminen ei onnistunut

Jos INF-pyyntösi tekeminen epäonnistuu, voit saada ”Tehtävän” täydentää INF-pyyntöäsi. Jos olet esimerkiksi unohtanut valita pyynnön kielen, järjestelmä ei lähetä ilmoitusta, ennen kuin olet valinnut sen.

Jos jätät joitain tietoja antamatta, tämä valintasi pitää perustella:

Valitse ”Kyllä” tai ”Ei”. Valinta kertoo, aiotko antaa pyydetyt lisätiedot vai et. Jos et halua antaa pyydettyjä tietoja ja valitset ”Ei”, kentän oikealle puolelle ilmestyy kaksi uutta kenttää.

Sinun on perusteltava valitsemallasi kielellä, miksi et anna lisätietoja.

Do you want to provide the particulars ☐ Yes ☒ No

Justification if reply is no...

Language

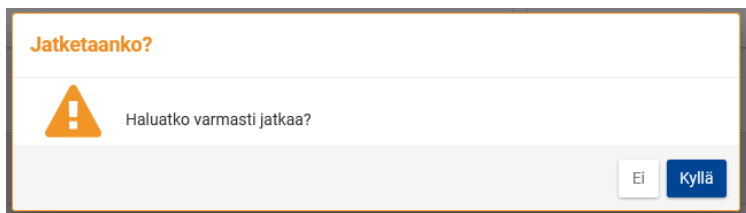
2.2. Väärien tietojen korjaaminen tai poistaminen ennen INF –pyynnön lähetystä

INF:n kattamat tavarat				
INF:n kattamat tavarat 1				
Tavaran paljous Lataa csv-tiedosto Lataa itsellesi mallipohja + Lisää				
Käytä vastaavia tavaroita	Tavaran CN-koodi	Tavaroiden paljous	Tavaran arvo	ACTIONS
x	17011390	20000 KGM	20000 EUR	Muokkaa Poista

Jos huomaat ennen lähettämistä, että jokin ilmoittamasi tieto on väärin, valitse ”Muokkaa” sen rivin kohdalla. Rivin tiedot avautuvat ponnahdusikkunaan, jossa voit muokata niitä ja tallentaa ne uudelleen.

Jos huomaat, että ilmoituksella on ylimääräisiä rivejä, voit poistaa ne Poista-painikkeesta.

Ennen poistoa sinun on vahvistettava, että haluat varmasti poistaa tavarat.



Järjestelmä ilmoittaa CSV –tiedostossa havaitut virheet -merkillä. Jos napsautat -merkkiä, saat näkyviin virheen syyn.

INF:n kattamat tavarat				
INF:n kattamat tavarat 3				
			Tavaran paljous	Lataa csv-tiedosto Lataa itsellesi mallipohja + Lisää
Käytä vastaavia tavaroita	Tavaran CN-koodi	Tavaroiden paljous	Tavaran arvo	ACTIONS
x	87032990	1 NAR	2300 EUR	Muokkaa Poista
INVALID GOOD x	87032990	1 NAR	6200 EUR	Muokkaa Poista
Löydettiin seuraavat virheet: CN-koodia 87032990 ei löydy Taricista	87032990	1 NAR	5000 EUR	Muokkaa Poista

Voit korjata virheet Muokkaa-painikkeesta. Korjaa virheet ja tallenna sen jälkeen.

2.3. Väärien tietojen korjaaminen, kun INF-pyyntö hyväksytty Tullissa

Jos huomaat, että Tullille lähetetyssä INF-pyyntöissä on virhe ja Tulli on jo hyväksynyt INF-pyyntö, voi Tulli joissakin tapauksissa korjata hyväksytyn INF-pyyntö tietoja.

Poistumisvahvistetun vienti-ilmoituksen INF-merkintöjä ei voi korjata tai muuttaa. Jalostettujen tuotteiden arvotietoa (korjauskulut tai rahdit suuremmat kuin arvioitu), voidaan kuitenkin muuttaa ennen kuin tuotteet tuodaan unioniin. Tulli tutkii aina, tapauskohtaisesti voidaan annettuja tietoja korjata tai muuttaa. Jos vientiä ei ole vielä tapahtunut, voit joutua tekemään kokonaan uuden INF-pyyntö. Jos huomaat virheen INF-pyyntöillä ilmoitetuissa tiedoissa, ole yhteydessä Tullin yritysneuvontaa yritysneuvonta(at)tulli.fi.

2.4. INF-tietojen hakeminen

Napsauta valikosta "Hae INF:ää", jolloin aukeaa alla oleva sivu:

INF-tiedot

INF-numero *

ex. OP EX/IM111DEOPDE12751-2017-XYZW42

Lähetä

Kirjoita Tullin vahvistaman INF:n numero, jonka tietoja haluat katsoa ja valitse Lähetä.

- Jos numerolla ei löydy tietoja, saat ilmoituksen "Virheellinen INF-numero".
- Jos numero on oikea, avautuu alla oleva näyttö.

INF-tietojen toimittamispyyntö IP IM/EX002FIPOFI002000-2020-OCO8913 Käytössä

Sulje Tulosta PDF Lataa itsellesi mallipohjana

INF-tiedot **Tilatiedot**

INF Data

Lupanumero FIPOFI002000-2020-OCO8913

Lupatyyppi IP IM/EX

Valvova tullitoimipaikka FI002000

Lähetyspäivä 06/05/2020

Haltijan tunnistetieto (EORI)

EORI FI20200420

Nimi Testaaja Oy

Katu ja numero Street_FL1

Maa FI

Postinumero 10000

Kaupunki Rovaniemi

Edustajan tunnistetieto (EORI)

EORI

Nimi

Katu ja numero

Maa

Postinumero

Kaupunki

Välilehdellä ”INF-tiedot” näet perustiedot pyynnöstä. Välilehdellä ”Tilatiedot” näet miten INF-pyyntöäsi on käsitelty.

INF-tietojen toimittamispyyntö IP IM/EX002FIPOFI002000-2020-OCO8913 Käytössä

Sulje Tulosta PDF Lataa itsellesi mallipohjana

INF-tiedot **Tilatiedot**

Pyynnön hyväksymisprosessin tiedot 1

Pyynnön lähetyspäivä	Valvova tullitoimipaikka	Päätös tehty manuaalisesti	INF-in tila
06/05/2020	FI002000		Käytössä

Asettamistullitoimipaikan prosessit 1

MRN-numero	Ilmoituksen tyyppi	Toimivaltainen tullitoimipaikka	Menettelykoodi	Edeltävän menettelyn menettelykoodi	Ilmoituksen päivä	Päätämisen määräpäivä
20FI00000ABC000001	IM	FI002000	10	00	18/05/2020	23/05/2020

Menettelyn päättävän tullitoimipaikan prosessit 0

MRN-numero	Ilmoituksen tyyppi	Toimivaltainen tullitoimipaikka	Menettelykoodi	Edeltävän menettelyn menettelykoodi	Ilmoituksen päivä	Poistumisen tulos
Tietoja ei löytynyt						

Poistumistullitoimipaikan prosessit 0

MRN-numero	Toimivaltainen tullitoimipaikka	Tarkastustuloksen koodi	Sinettien tila	Poistumispäivä	Poistumisen keskeytyspäivä	Poistumisen suorittaja
Tietoja ei löytynyt						

Sulje Tulosta PDF Lataa itsellesi mallipohjana

[s.ec.europa.eu/ctp/#/screen/dashboard](https://ec.europa.eu/ctp/#/screen/dashboard)

Yllä oleva INF-pyyntö on hyväksytty Tullissa, mutta poistumistullitoimipaikka ei ole ottanut ilmoitusta vielä käsittelyyn, jonka vuoksi menettelyn päättävä tullitoimipaikka ei ole myöskään tehnyt pyyntöön INF-merkintöjä. Voit sulkea näytön tai tulostaa ilmoituksen itsellesi. Voit myös tehdä itsellesi mallipohjan .xml-tiedostona myöhempää käyttöä varten painikkeesta ”Lataa itsellesi mallipohjan”.

2.5. Unioniluvan mukaiset jäljellä olevat tavarapaljoudet

Kun olet lisäämässä INF-pyyntöön tavaroita, voit tarkistaa, kuinka paljon tavaroita unioniluvassa on jäljellä valitsemalla "Tavarapaljoudet" sivulla "Lisää INF-pyyntö".

Ponnahdusikkunassa näet, kuinka paljon tavaroita unioniluvassa on jäljellä tullinimikkeittäin, jos lupa löytyy ulkoisesta tullipäätösten hallintajärjestelmästä. Ulkoisessa tullipäätösten hallintajärjestelmässä käsitellään useampaa jäsenvaltiota koskevat luvat.

Luvan mukainen jäljellä oleva paljous		×
Tavaran tullinimike	Jäljellä oleva paljous	
17011390	9999893950 Kilogramma	
		Sulje

Tavaran paljous

Palvelu näyttää erikseen jokaista tavaran tullinimikettä kohden jäljellä olevan paljouden, jonka voit ilmoittaa INF-pyyntösi. Lisäksi näet tavaran paljousyksikön. Tämä toiminto on käytettävissä vain unioniluvilla.